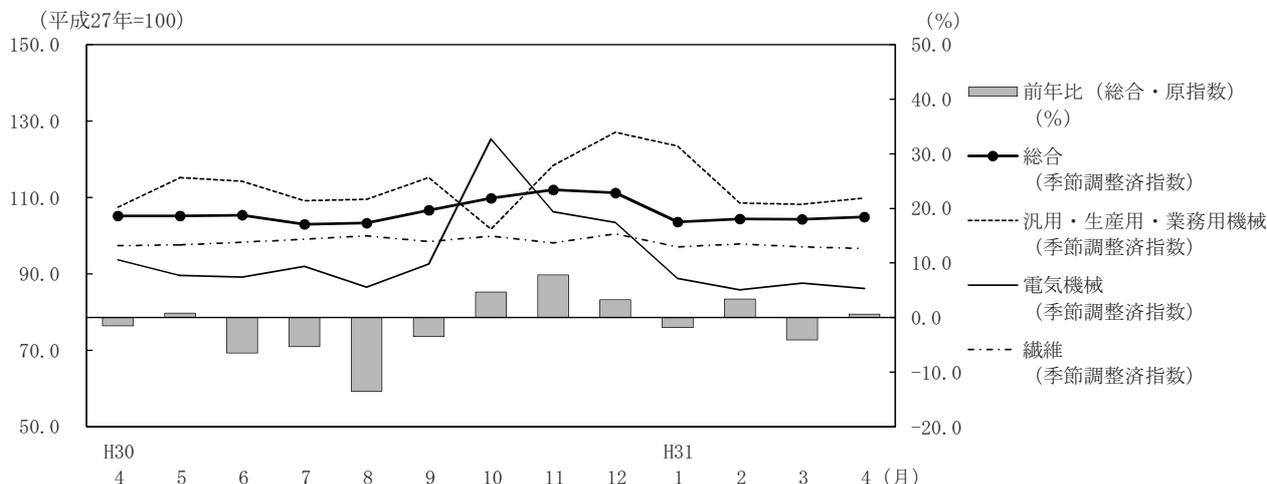


# I グラフでみる石川県の経済指標

## 1 主要経済指標

### (1) 鉱工業生産指数

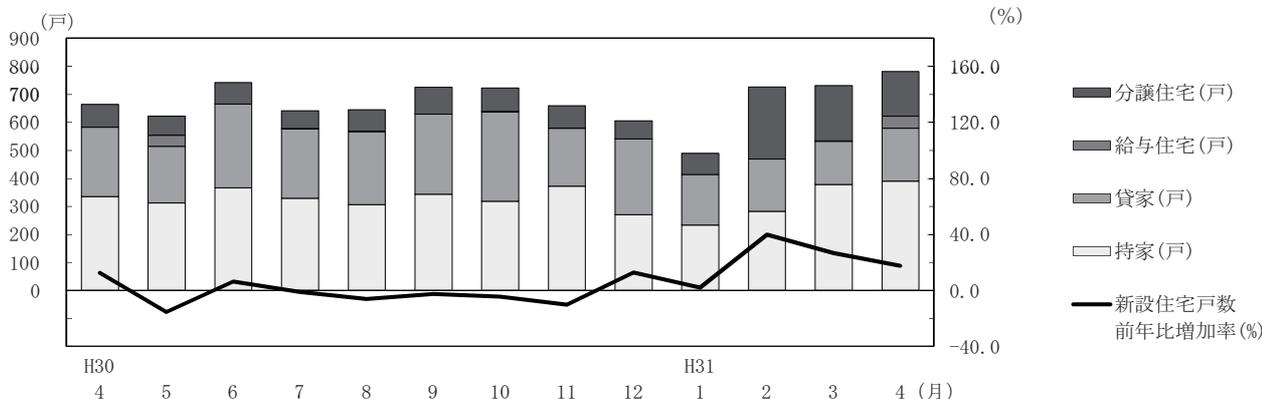


・平成31年4月の鉱工業生産指数(総合)は、前月比(季節調整済指数)で2か月ぶりに上昇し(+0.6%)、前年比(原指数)では2か月ぶりで前年を上回った(+0.6%)。

資料出所：石川県統計情報室

### (2) 新設住宅着工戸数

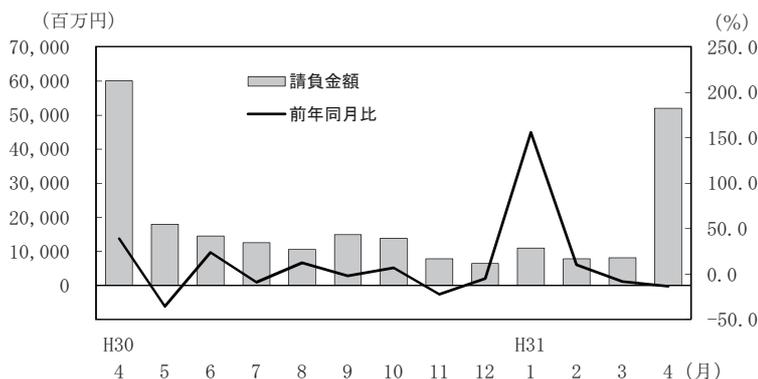
戸数の内訳と前年比増加率



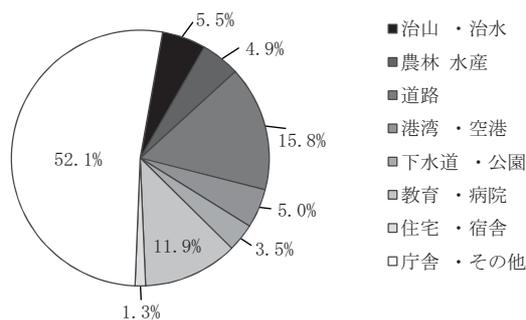
・平成31年4月の新設住宅着工戸数は5か月連続で前年を上回った(+17.6%)。

資料出所：国土交通省

### (3) 公共工事請負額



目的別内訳(平成31年2月～4月平均)

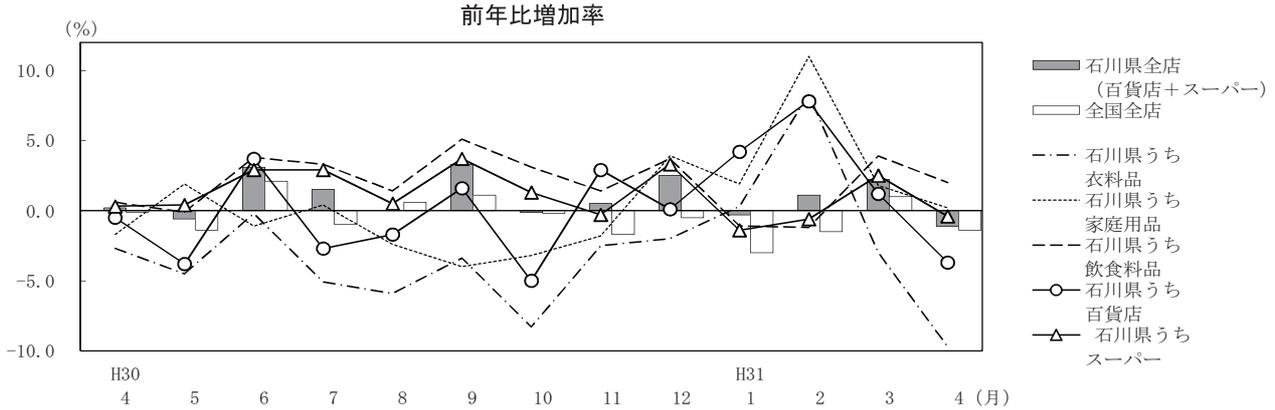


・前払金保証対象となった工事で見ると平成31年4月の公共工事請負金額は2か月連続で前年を下回った(△13.4%)。

資料出所：東日本建設業保証(株)

## 2 経済指標

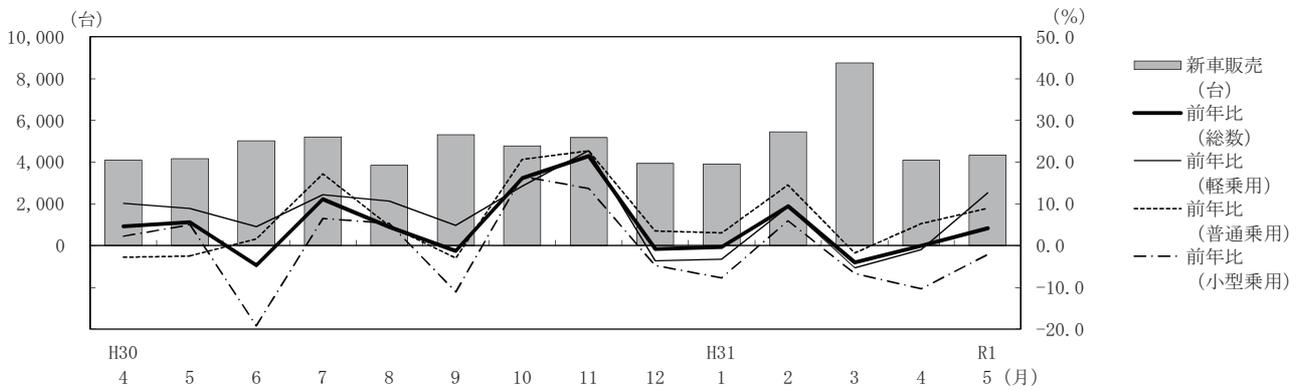
### (4) 百貨店・スーパー売上高



・平成31年4月の百貨店・スーパー売上高は3か月ぶりに前年を下回った(△1.1%)。

資料出所：経済産業省

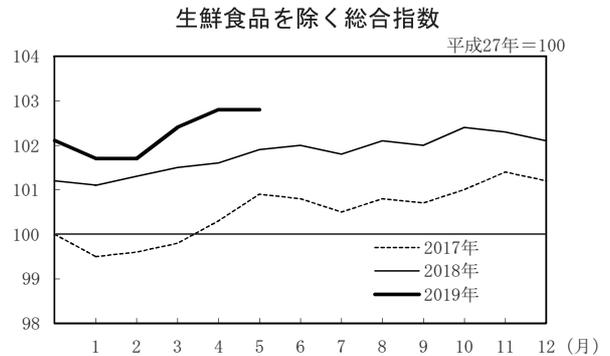
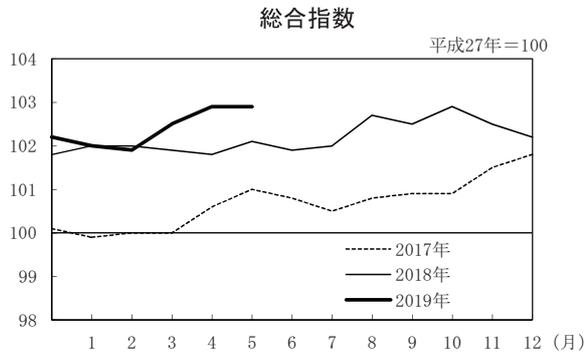
### (5) 新車販売台数



・令和元年5月の新車販売台数は3か月ぶりに前年を上回った(+4.2%)。

資料出所：石川県自動車販売店協会

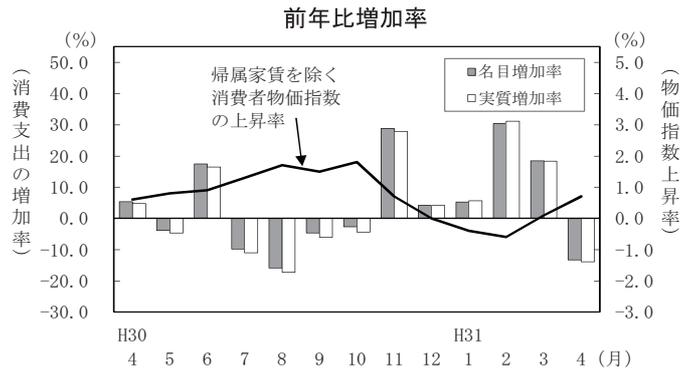
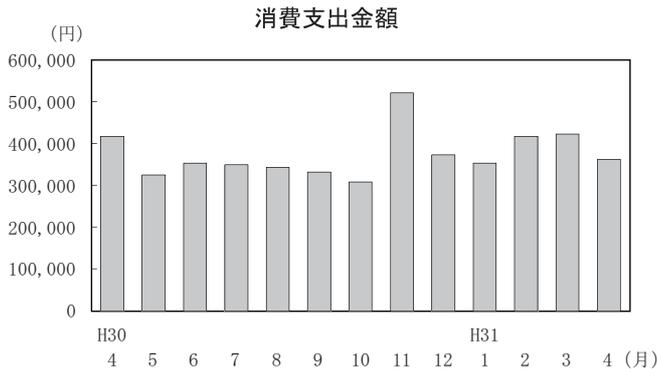
### (6) 消費者物価指数(金沢市)



・令和元年5月の総合指数は3か月連続で前年を上回った。生鮮食品を除く総合指数は29か月連続で前年を上回った。

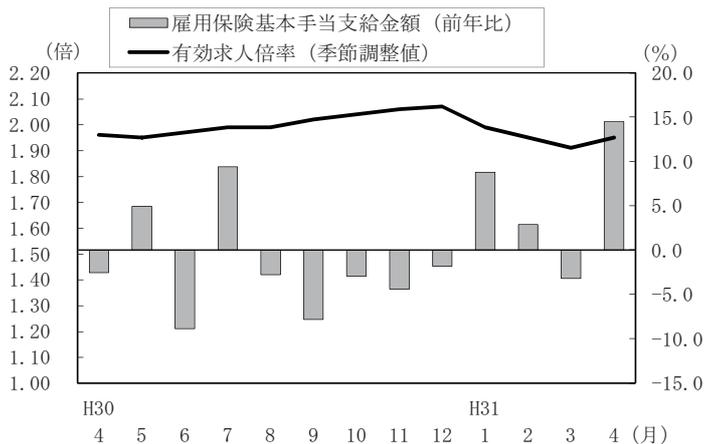
資料出所：石川県統計情報室

### (7) 家計消費支出(金沢市・二人以上の勤労者世帯)



・平成31年4月の金沢市勤労者世帯の消費支出は6か月ぶりに前年を下回った(名目△13.3%)。資料出所：総務省統計局

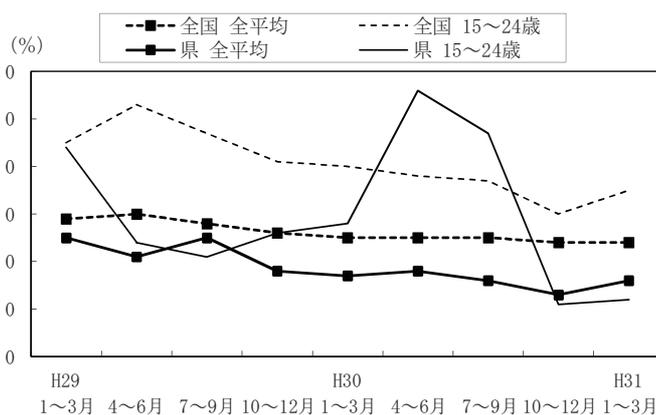
(8) 有効求人倍率及び雇用保険給付



・平成31年4月の有効求人倍率（季節調整値）は1.95倍となり73か月連続で1倍を超えた。

資料出所：石川労働局

(9) 完全失業率

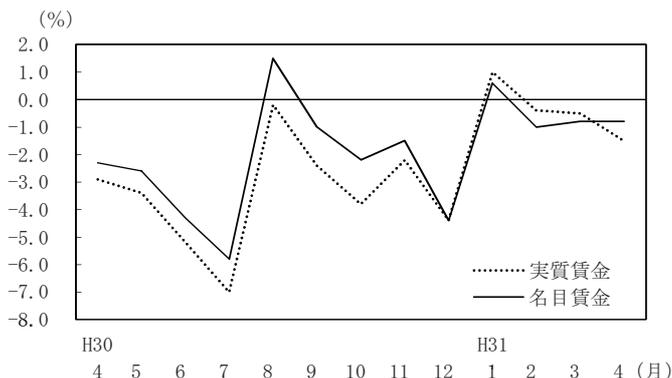


・平成31年1～3月平均の完全失業率（原数値）は1.6%となり、6期連続で前年同期を下回った。

資料出所：石川県統計情報室

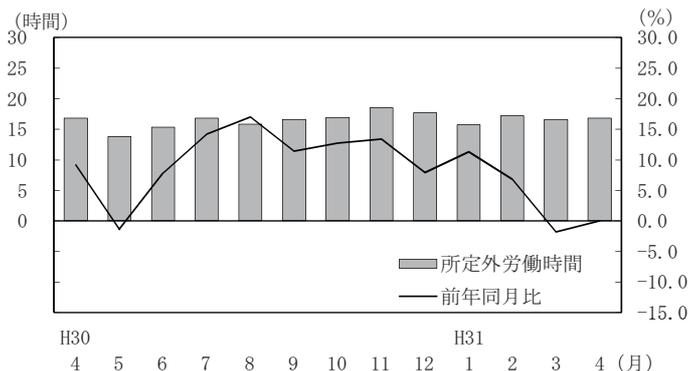
(10) 賃金及び労働時間

賃金指数（事業所規模5人以上）前年同月比



・物価の変動を反映した実質賃金（平成31年4月）は、3か月連続で前年を下回った（ $\Delta 1.5\%$ ）。

所定外労働時間（製造業）（事業所規模5人以上）

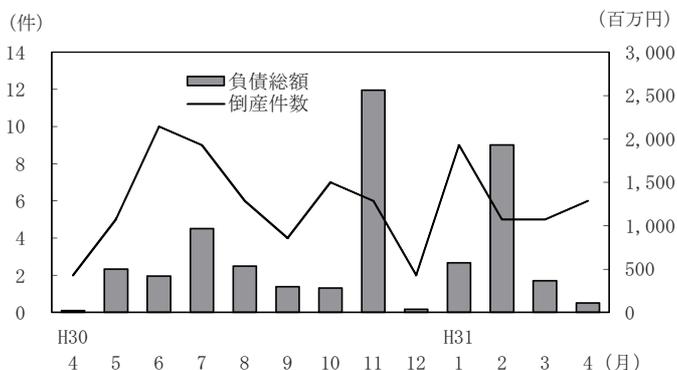


・製造業の所定外労働時間（平成31年4月）は前年同月と同水準となった（0.0%）。

資料出所：石川県統計情報室

(11) 企業倒産状況

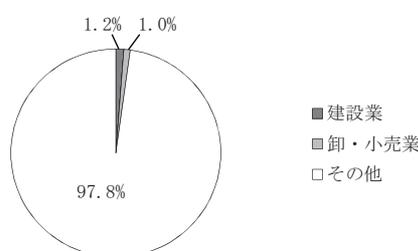
倒産件数および負債総額



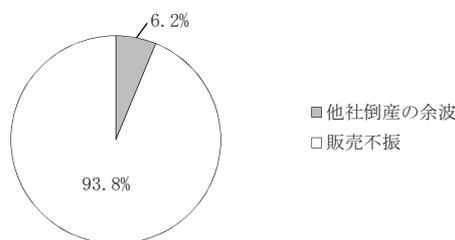
・平成31年2月～4月の企業倒産は、件数、負債総額ともに前年同期を下回った。

※内訳は負債総額ベースで作成  
資料出所：(株)東京商工リサーチ金沢支店


業種別内訳（平成31年2月～4月平均）



原因別内訳（平成31年2月～4月平均）

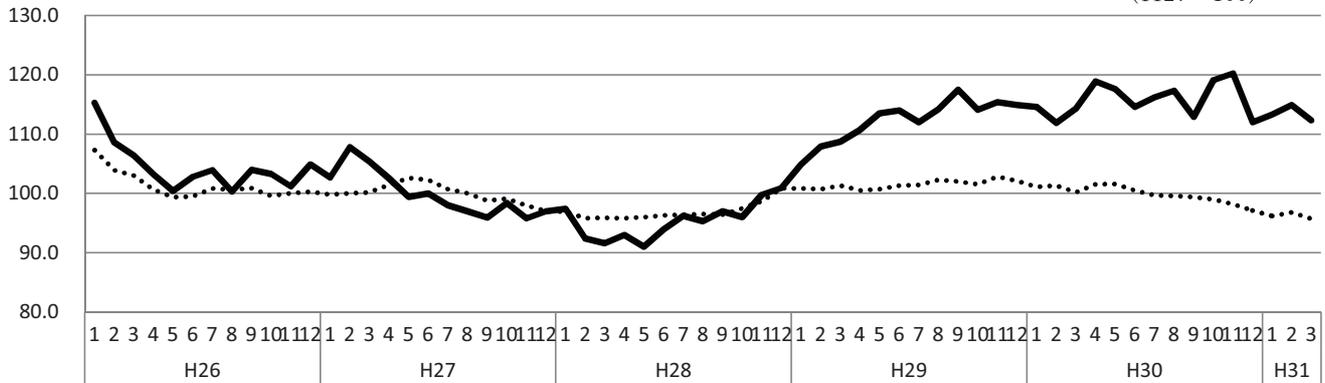


## 2 景気動向指数〔平成26年1月～平成31年3月〕



図－1 C I 先行指数

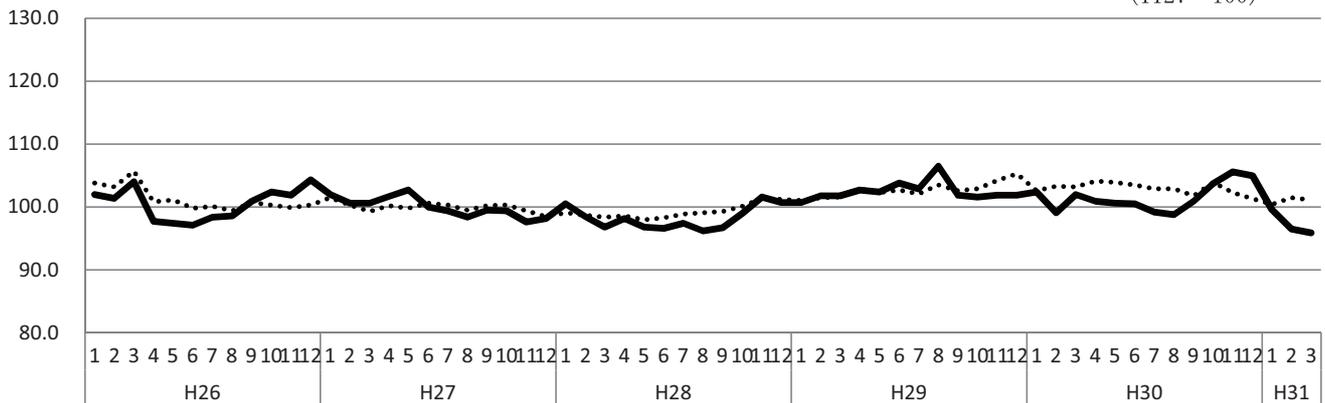
(H27=100)



- ・平成31年3月のC I 先行指数は、112.3となった。  
前月と比較して2.6ポイント下降し、3か月ぶりの下降となった。

図－2 C I 一致指数

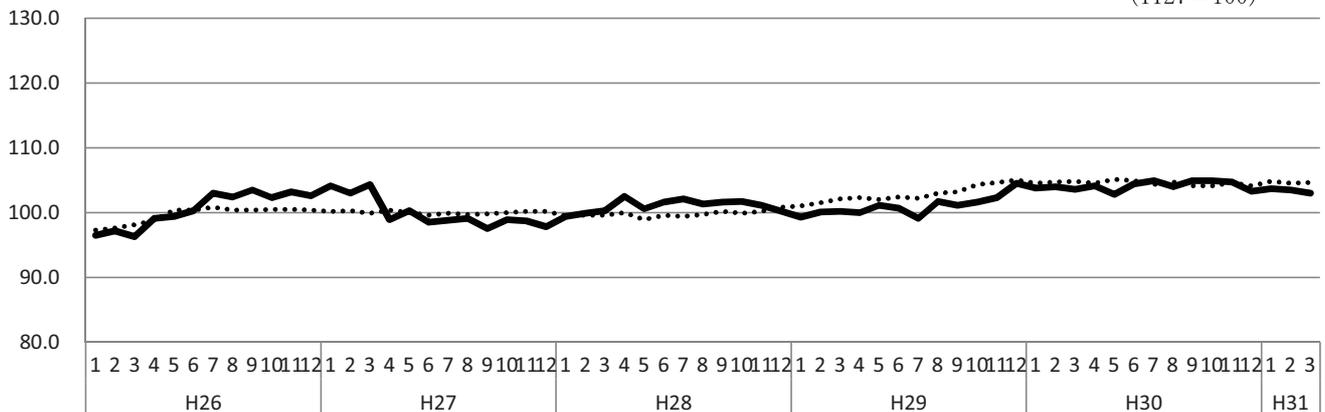
(H27=100)



- ・平成31年3月のC I 一致指数は、95.9となった。  
前月と比較して0.6ポイント下降し、4か月連続の下降となった。

図－3 C I 遅行指数

(H27=100)



- ・平成31年3月のC I 遅行指数は、103.0となった。  
前月と比較して0.5ポイント下降し、2か月連続の下降となった。

石川県 C I 採用系列の寄与度

|            |                           |                  | 平成30年          |                |                | 平成31年          |                |                |
|------------|---------------------------|------------------|----------------|----------------|----------------|----------------|----------------|----------------|
|            |                           |                  | 10月            | 11月            | 12月            | 1月             | 2月             | 3月             |
| 先行指数       |                           |                  | 119.1          | 120.2          | 112.0          | 113.3          | 114.9          | 112.3          |
| 前月差(ポイント)  |                           |                  | 6.2            | 1.1            | -8.2           | 1.3            | 1.6            | -2.6           |
| L 1        | 新設住宅着工戸数                  | 前月比伸び率(%)<br>寄与度 | -1.1<br>-0.06  | -9.4<br>-0.71  | 17.8<br>1.19   | 2.5<br>0.14    | 43.2<br>2.46   | -21.2<br>-1.72 |
| L 2        | 所定外労働時間<br>(30人以上、製造業)    | 前月比伸び率(%)<br>寄与度 | 0.6<br>0.16    | 7.4<br>2.44    | -9.0<br>-3.24  | 3.5<br>1.12    | -5.6<br>-1.95  | 1.8<br>0.60    |
| L 3        | 東証株価指数                    | 前月差<br>寄与度       | -7.6<br>-1.25  | -6.6<br>-1.09  | -5.8<br>-0.89  | -4.6<br>-0.67  | 8.3<br>1.67    | 3.2<br>0.67    |
| L 4        | 新車新規登録数                   | 前月比伸び率(%)<br>寄与度 | 15.7<br>3.29   | 2.7<br>0.71    | -15.5<br>-3.19 | -0.9<br>-0.15  | 1.5<br>0.43    | -3.0<br>-0.71  |
| L 5        | 新規求人数(一般)                 | 前月比伸び率(%)<br>寄与度 | 4.7<br>0.99    | 1.9<br>0.34    | -9.1<br>-2.11  | 4.4<br>0.89    | -3.2<br>-0.73  | -6.4<br>-1.43  |
| L 6        | 銀行貸出残高                    | 前月差<br>寄与度       | 1.7<br>3.08    | -0.3<br>-0.76  | -0.1<br>-0.05  | 0.0<br>-0.04   | 0.0<br>-0.22   | 0.0<br>0.08    |
| 一致指数トレンド成分 |                           |                  | 0.09           | 0.12           | 0.11           | -0.03          | -0.06          | -0.09          |
| 一致指数       |                           |                  | 103.7          | 105.6          | 105.0          | 99.6           | 96.5           | 95.9           |
| 前月差(ポイント)  |                           |                  | 2.8            | 1.9            | -0.6           | -5.4           | -3.1           | -0.6           |
| C 1        | 有効求人倍率                    | 前月差<br>寄与度       | 0.02<br>0.12   | 0.02<br>0.12   | 0.01<br>-0.05  | -0.08<br>-1.19 | -0.04<br>-0.86 | -0.04<br>-0.82 |
| C 2        | 業況判断D I<br>(北陸、全産業、最近)    | 前月差<br>寄与度       | 1.3<br>0.25    | 1.3<br>0.26    | 1.3<br>0.26    | -2.7<br>-0.53  | -2.7<br>-0.50  | -2.7<br>-0.48  |
| C 3        | 鉱工業生産指数(総合)               | 前月比伸び率(%)<br>寄与度 | 4.5<br>0.57    | 4.4<br>0.57    | -2.4<br>-0.32  | -6.7<br>-0.90  | -0.7<br>-0.08  | 1.5<br>0.19    |
| C 4        | 鉱工業生産指数(機械)               | 前月比伸び率(%)<br>寄与度 | 15.0<br>0.99   | -1.4<br>-0.09  | 1.2<br>0.10    | -8.5<br>-0.64  | -11.9<br>-0.89 | 4.7<br>0.31    |
| C 5        | 鉱工業出荷指数(総合)               | 前月比伸び率(%)<br>寄与度 | 6.8<br>0.72    | 5.8<br>0.64    | -3.4<br>-0.39  | -5.2<br>-0.58  | -8.2<br>-0.90  | 6.1<br>0.61    |
| C 6        | 百貨店・スーパー販売額<br>(実質)       | 前月差<br>寄与度       | -3.7<br>-0.42  | 1.5<br>0.18    | 2.6<br>0.30    | -2.3<br>-0.27  | 1.5<br>0.16    | 0.4<br>0.04    |
| C 7        | 温泉旅館宿泊客数                  | 前月比伸び率(%)<br>寄与度 | -2.2<br>-0.24  | -2.0<br>-0.22  | 2.2<br>0.24    | -3.3<br>-0.36  | -0.3<br>-0.04  | -1.4<br>-0.14  |
| C 8        | 単位労働コスト<br>(30人以上、製造業)(逆) | 前月比伸び率(%)<br>寄与度 | -6.5<br>0.78   | -3.6<br>0.44   | 6.1<br>-0.70   | 9.3<br>-0.98   | -0.2<br>0.02   | 2.8<br>-0.30   |
| 遅行指数       |                           |                  | 104.9          | 104.7          | 103.3          | 103.7          | 103.5          | 103.0          |
| 前月差(ポイント)  |                           |                  | 0.0            | -0.2           | -1.4           | 0.4            | -0.2           | -0.5           |
| L G 1      | 消費者物価指数<br>(金沢市総合)        | 前月差<br>寄与度       | 0.40<br>0.43   | -1.00<br>-1.15 | -0.59<br>-0.67 | -0.39<br>-0.43 | -0.10<br>-0.10 | 0.69<br>0.79   |
| L G 2      | 雇用指数<br>(30人以上、調査産業計)     | 前月差<br>寄与度       | 0.20<br>0.21   | 0.00<br>-0.01  | 0.10<br>0.10   | 1.18<br>1.22   | 0.30<br>0.29   | -0.30<br>-0.39 |
| L G 3      | 賃金指数<br>(30人以上、調査産業計)(実質) | 前月差<br>寄与度       | -0.8<br>-0.43  | 0.7<br>0.44    | -1.1<br>-0.61  | -1.1<br>-0.57  | -0.2<br>-0.05  | 0.4<br>0.28    |
| L G 4      | 法人事業税<br>(含地方法人特別税)       | 前月比伸び率(%)<br>寄与度 | -19.7<br>-1.04 | 5.9<br>0.24    | 3.2<br>0.14    | 9.2<br>0.38    | -5.8<br>-0.29  | -20.6<br>-1.05 |
| L G 5      | 雇用保険受給者数(逆)               | 前月比伸び率(%)<br>寄与度 | 1.2<br>-0.36   | -0.6<br>0.01   | 1.4<br>-0.39   | 1.9<br>-0.47   | -1.9<br>0.31   | 0.0<br>-0.09   |
| L G 6      | 営業倉庫在庫高                   | 前月比伸び率(%)<br>寄与度 | 5.8<br>1.12    | 1.2<br>0.14    | 0.3<br>-0.07   | 2.2<br>0.34    | -1.0<br>-0.34  | 0.9<br>0.05    |
| 一致指数トレンド成分 |                           |                  | 0.08           | 0.10           | 0.10           | -0.02          | -0.05          | -0.08          |

※ (逆)は景気と逆サイクルの系列

〈参考〉全国景気動向指数H27=100(令和元年6月24日公表 内閣府経済社会総合研究所)

|          |           |       |       |       |       |       |       |
|----------|-----------|-------|-------|-------|-------|-------|-------|
| C I 先行指数 |           | 99.0  | 98.2  | 97.1  | 96.2  | 96.8  | 95.7  |
|          | 前月差(ポイント) | -0.4  | -0.8  | -1.1  | -0.9  | 0.6   | -1.1  |
| C I 一致指数 |           | 103.9 | 102.3 | 101.3 | 100.4 | 101.5 | 101.1 |
|          | 前月差(ポイント) | 2.1   | -1.6  | -1.0  | -0.9  | 1.1   | -0.4  |
| C I 遅行指数 |           | 104.1 | 104.6 | 104.1 | 104.8 | 104.5 | 104.6 |
|          | 前月差(ポイント) | 0.0   | 0.5   | -0.5  | 0.7   | -0.3  | 0.1   |

※ 内閣府が採用している系列の内容は、石川県のものとは若干異なる。